

WordBench東京

WordPressで必要なPHP基礎講座

株式会社コミュニティコム
星野 邦敏

〒116-0013

東京都荒川区西日暮里5-37-5 NSO2階

URL: <http://www.communitycom.jp/>

E-MAIL: mail@communitycom.jp

0. 自己紹介



1. WordPressのカスタマイズの前提
2. WordPressのテーマについて
3. PHPの基礎知識(決まり事とよく使う事)
4. WordPressのテンプレートタグと条件分岐タグ
5. PHPその1 echo(文字列の出力)
6. PHPその2 if~else(条件分岐)
7. PHPその3 array(配列)
8. PHPその4 while(繰り返し処理)
9. PHPその5 foreach(配列用の繰り返し処理)
10. PHPその6 function(ユーザー定義関数)

WordBench東京

自己紹介



星野 邦敏(ほしの くにとし)

Twitter : @khoshino

Facebook : 星野邦敏(Kunitoshi Hoshino)

株式会社コミュニティコムという会社で、
自社運営サイトや他企業様のWEBサイトやアプリを作っています。
オープンソースの活動をしたり、IT系の勉強会を主催したり、
地域の活動をしたり。

WordPressをCMSとしてWEBサイトを作ることが増えています。

WordBench東京

自己紹介



WordPressのイベントである「WordCamp」京都・横浜・名古屋に、スタッフやスピーカーとして関わりました。

その他、WordPress地域コミュニティ「WordBench」に参加したり、OSCにWordPressのブース出展する等、関わっています。



WordBench東京

自己紹介



WordCamp京都では、
WordPressのコミュニティ活動
についてのライトニングトークを、
WordCamp名古屋では、
「WordPressファーストステップ」
という45分のセッションを、
担当しました。

(WordCamp名古屋にて、杉本さん撮影)

WordPressを使ってみよう！インストールの仕方、最初の記事投稿、
テーマとプラグインの追加、オリジナルテーマの作り方など、初心者向けセッション。

WordBench東京

自己紹介



WordPress日本語サイトの「イベントカレンダー」を更新する係。
もし掲載されていないWP関係のイベントや勉強会があれば、
Twitter経由などで、お知らせください！

ココ



ダウンロード

- 最新の WordPress 日本語版は右のダウンロードリンク、または最新版直リンク([latest-ja.zip](#) / [latest-ja.tar.gz](#)) よりどうぞ。
- 日本語リソース ([ja.mo](#)) のみのダウンロードは [ja リポジトリ](#) よりどうぞ。

WordPress 3.0.1 をダウンロード
..zip — 3.2 MB
[.tar.gz 形式をダウンロード](#) — 2.9 MB

このサイトは、WordPress !

東京お花見スポット.com

「東京お花見スポット.com」は、東京のお花見スポット・桜の名所・イベント情報、Twitterと連携した最新の桜の開花予想や桜開花イベント状況が分かるサイトです。

TOP	「東京お花見スポット.com」の使い方	「東京お花見スポット.com」の作り方のページ	運営者ブログ＆メール	お問い合わせ
-----	---------------------	-------------------------	------------	--------

ツイットする
 F
 G
 LINE
 印刷

東京お花見スポット

東京都内や市など各地域別にお花見スポット・桜の名所・イベント情報・開花情報を一覧表示しています。
 (各地域は色コトシ情報のリンク先へ通じています。)

中央区	新宿区	文京区	台東区
八重洲公園通り	新大塚園	浅草公園	今戸神社
御茶屋水車	新大塚園	稲佐堤公園	深澤市民会館
芝罘公園緑地帯	丸山公園	江戸川公園	上野動物公園
	新大塚中央公園		谷中公園
	明治公園		
	都立荒川緑地公園		

墨田区	江東区	品川区	目黒区
隅田公園	木場公園	しながわ市民公園	駒場公園
葛西公園	徳江恩賜公園		日黒川

世田谷区	大田区	渋谷区	中野区
松沢川緑道	桜坂	代々木公園	中野野池
祐宮公園	金町川台公園		富士家公園
駒沢オリンピック公園			
倉川親水公園・倉川緑道			

杉並区	豊島区	荒川区	葛飾区
善導寺公園	西国寺	荒川公園	柴又公園
善導寺川緑地	池袋井原村公園	22公園	栄元公園
古荻公園	有馬町の桜公園	三島公園	
		三島水再生センター	
	池袋公園		
	旧田沼邸の森		
	桜花水車		

板橋区	千代田区	練馬区	足立区
浮城公園	旗国神社	吉祥寺公園	しょうが公園

東京の天気

今日	明日	あす
 雨のち曇り 16℃ / 10℃	 晴時々雨 18℃ / 14℃	 曇時々晴 19℃ / 10℃

携帯サイト

携帯電話からのアクセスに最適化した携帯版サイトを準備しております。
 外出先でも花見スポットを探したい時にぜひご利用ください!!

サイト内検索

お花見イベントカレンダー

◀ 2014年4月 ▶											
月	火	水	木	金	土	日	祝	休	主	日	主
24	25	26	27	28	29	1	2	3			
4	5	6	7	8	9	10					
11	12	13	14	15	16	17					
18	19	20	21	22	23	24					
25	26	27	28	29	30						

お花見イベントカレンダーに、東京のお花見に関するイベントやお祭り情報を手書きで記入した、食費の節約にもお返しに、調べた範囲より少し実地がありましても構いません。下の方に実施されるお花見期間のイベントが追加されます。下のホームページなどから知れたら是非入力してくださいませ。ご協力の方の健康等とお祈りをいたします。

あなたの得意な言葉、あったらいいかなどを簡単に、お気軽にお問い合わせください!!

WordBench東京 自己紹介



(2) CMSパッケージによるWEB作成受注請負

例えば・・・

これらのサイトも、WordPress！

<http://www.jctsc.co.jp/>

<http://www.aflac-hoken.com/>

WordBench東京

自己紹介



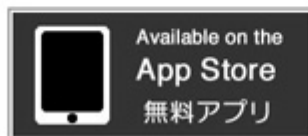
(3) その他

WEBやインターネットに関する講師
iPhoneアプリやAndroidアプリの制作

ここからホテル検索

「まだ泊まる所が決まってない！」
「終電を逃した！」

そんなあなたの
「急にホテルを探さなきゃ！」
に対応したアプリです。





このセッションの対象者

- ・既存のテーマや既存のプラグインのインストールは行っているけれど、
WordPressを自分でカスタマイズしたことが無い人。



このセッションのゴール

- ・PHPと、WordPressのテンプレートタグ & 条件分岐タグを組み合わせることで、カスタマイズできることが増えるイメージを持つ。
- ・WordPressでよく使う、PHPのパターンを、例として挙げるので、何となくのイメージを持っていただいて、その後に調べやすいようになる。



このセッションのサンプルサイト

キャンプ場コミュニティ

<http://www.camp-community.com/>

目次



このセッションのサンプルサイト

[illegible]

① 旅行	② 生活	③ アパレル・ファッション
④ ハンドメイド	⑤ 娯楽・スポーツ	⑥ 勉強
⑦ 健康	⑧ アラビア語	

キャンプ場の周辺情報

× 病院	
× エレベーター	マゼンタリー・コアセンター(010-0933LP)
× スーパー	新築商店(0942-0001LP)
× 商店	
× 温泉	

プナの高キャンプ&アープ周辺の写真

キャンプ場: プナの高キャンプ&アープ

プナの高キャンプ&アープ周辺の他のキャンプ場の情報

プナの高キャンプ&アープ周辺の他のキャンプ場の情報です。次のキャンプ場を見てみましょう！

[illegible][illegible][illegible]

キャンプ場コミュニティ

<http://www.camp-community.com/>

目次



0. 自己紹介
1. **WordPressのカスタマイズの前提**
2. WordPressのテーマについて
3. PHPの基礎知識(決まり事とよく使う事)
4. WordPressのテンプレートタグと条件分岐タグ
5. PHPその1 echo(文字列の出力)
6. PHPその2 if~else(条件分岐)
7. PHPその3 array(配列)
8. PHPその4 while(繰り返し処理)
9. PHPその5 foreach(配列用の繰り返し処理)
10. PHPその6 function(ユーザー定義関数)



WordPressのカスタマイズの前提

- ・HTML、CSS
 - ・PHP、MySQL
 - ・WordPressテンプレートタグ
 - ・WordPress条件分岐タグ
- 汎用的
(WordPress以外でも使える)
- WordPress独自

WordPress3.2は、
PHPバージョン5.2.4以上、MySQLバージョン5.0以上
のサーバーで動きます。

目次



0. 自己紹介
1. WordPressのカスタマイズの前提
2. **WordPressのテーマについて**
3. PHPの基礎知識(決まり事とよく使う事)
4. WordPressのテンプレートタグと条件分岐タグ
5. PHPその1 echo(文字列の出力)
6. PHPその2 if~else(条件分岐)
7. PHPその3 array(配列)
8. PHPその4 while(繰り返し処理)
9. PHPその5 foreach(配列用の繰り返し処理)
10. PHPその6 function(ユーザー定義関数)

WordBench東京

WordPressのテーマについて



WordPressの「テーマ」とは？

WEBデザインを変えるためのモノ。

サイトの「着せ替え」。

**見た目の調整だけでなく、表示する内容を
操ることもできます。**

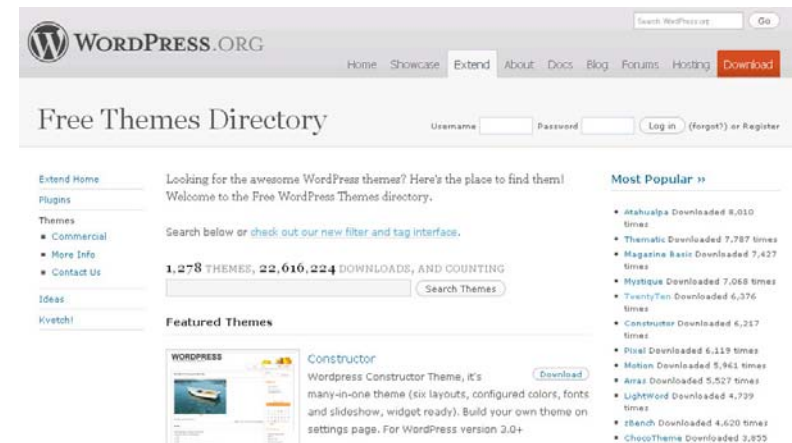
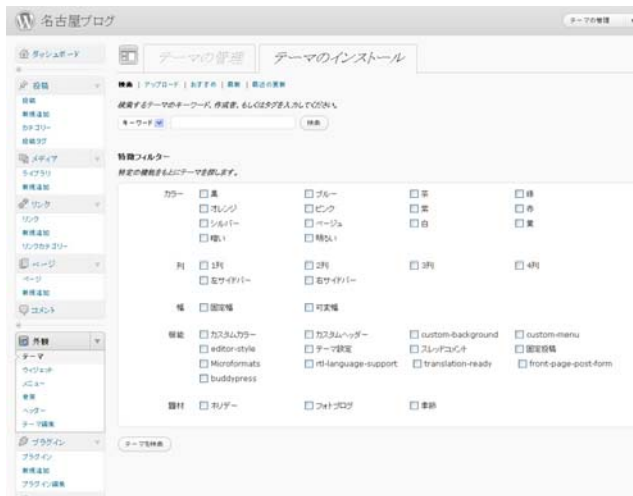
テーマは、自分で作ることも出来ます。

慣れてきたら、自分でカスタマイズすると、自由度が高まります。

WordBench東京 WordPressのテーマについて



既存のテーマの場合



<http://wordpress.org/extend/themes/>

既存のテーマは管理画面や公式ディレクトリからインストール
できますが、カスタマイズした独自のテーマは、
wp-content > themesフォルダにいれましょう。

WordBench東京

WordPressのテーマについて



自分でカスタマイズしたテーマを入れる場合

wp-admin /
wp-content /
wp-includes /
index.php
license.txt
readme-ja.html
readme.html
wp-activate.php
wp-app.php
wp-atom.php

languages /
plugins /
themes /
upgrade /
uploads /
index.php

twentyeleven /
twentyten /
index.php

ここに
テーマフォルダを
FTPで入れる！

目次



0. 自己紹介
1. WordPressのカスタマイズの前提
2. WordPressのテーマについて
3. **PHPの基礎知識(決まり事とよく使う事)**
4. WordPressのテンプレートタグと条件分岐タグ
5. PHPその1 echo(文字列の出力)
6. PHPその2 if~else(条件分岐)
7. PHPその3 array(配列)
8. PHPその4 while(繰り返し処理)
9. PHPその5 foreach(配列用の繰り返し処理)
10. PHPその6 function(ユーザー定義関数)



PHPの決まり事

- ・Dreamweaverのようなソフトだけでなく、テキストエディタでも大丈夫。
- ・ただし、文字コードは「UTF-8」で保存しましょう。
(Windowsのメモ帳はこの点で非推奨)
- ・拡張子は、原則、「.php」で保存する。



PHPの決まり事

<?php

で始まり、

?>

で終わる。



PHPの変数(可変変数)

「変数」とは、1つのデータを入れておくモノ。
何回も使われるデータは、変数にすると便利。

変数を使わない例

```
<?php  
echo “東京都北区”;  
echo “東京都荒川区”;  
echo “東京都文京区”;  
?>
```

変数を使う例

```
<?php  
$tokyo = “東京都”;  
echo $tokyo . “北区”;  
echo $tokyo . “荒川区”;  
echo $tokyo . “文京区”;  
?>
```

変数は必ず
「\$」から始まる
という決まり事
があります。

→変数を使うと、\$tokyo = “〇〇”;を変えれば一気に変わる。

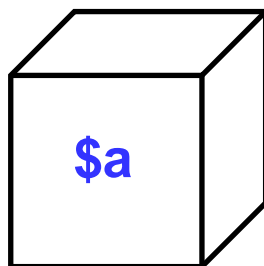


PHPの配列

「配列」とは、複数のデータを入れておくモノ。

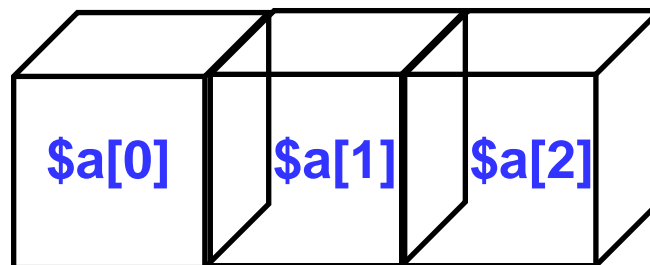
1つの変数に、複数の異なるデータを保持したい時に便利。

<変数>



↑
東京

<配列>



↑ ↑ ↑
東京 埼玉 千葉



PHPでよく使う2つ

(1) ループ(繰り返し処理)

「ループ(繰り返し処理)」とは、特定の条件や回数まで繰り返す処理を行うこと。

- ① **while**(簡単なタイプの繰り返し処理向き)
- ② **for**(複雑なタイプの繰り返し処理向き)
- ③ **foreach**(配列用の繰り返し処理向き)



PHPでよく使う2つ

(2) 条件分岐

「条件分岐」とは、その名の通り、特定の条件に、該当する場合と該当しない場合で、処理を変える時に使います。

- ① `if`(条件1つで、該当する場合のみ処理を実行したい時)
- ② `if～else`(条件1つで、処理の実行を分けたい時)
- ③ `if～elseif～else`(複数の条件で、処理の実行を分けたい時)

目次



0. 自己紹介
1. WordPressのカスタマイズの前提
2. WordPressのテーマについて
3. PHPの基礎知識(決まり事とよく使う事)
4. **WordPressのテンプレートタグと条件分岐タグ**
5. PHPその1 echo(文字列の出力)
6. PHPその2 if~else(条件分岐)
7. PHPその3 array(配列)
8. PHPその4 while(繰り返し処理)
9. PHPその5 foreach(配列用の繰り返し処理)
10. PHPその6 function(ユーザー定義関数)

WordBench東京

WordPressのテンプレートタグ



WordPressのテンプレートタグ

「テンプレートタグ」とは、入力したデータを出力するモノ。
(WordPress独自)

テンプレートタグ一覧は、
WordPress Codex 日本語版を見てみましょう！
<http://wpdocs.sourceforge.jp/テンプレートタグ>

WordBench東京

WordPressのテンプレートタグ



WordPressテンプレートタグの具体例

- ・ブログサイト名
`<?php bloginfo('name'); ?>`
- ・ブログURL
`<?php bloginfo('url'); ?>`
- ・記事のタイトルを表示
`<?php the_title(); ?>`
- ・記事の本文を表示
`<?php the_content(); ?>`
- ・使用中のテーマのCSS
`<?php bloginfo('stylesheet_url '); ?>`
- ・投稿日付を表示
`<?php the_time("Y年n月j日"); ?>`
- ・投稿のURL
`<?php the_permalink(); ?>`
- ・カスタムフィールドの値を表示
`<?php echo
get_post_meta($post->ID, '値', true); ?>`
- ・コメントを表示
`<?php wp_list_comments(); ?>`

WordBench東京

WordPressのテンプレートタグ



具体例

metaタグ内のCSSをWordPressテーマ化

```
<link rel="stylesheet" type="text/css" media="all" href  
="style.css" />
```



```
<link rel="stylesheet" type="text/css" media="all"  
href="<?php bloginfo( 'stylesheet_url' ); ?>" />
```

WordBench東京

WordPressのテンプレートタグ



具体例

サイトタイトルをWordPressテーマ化

```
<h1>〇〇のサイト</h1>
```



```
<h1><?php bloginfo('name'); ?></h1>
```

WordPressの管理画面の

「設定 > 一般」の中の

「サイトのタイトル」が表示される。

WordBench東京

WordPressのテンプレートタグ



具体例

記事のタイトルと本文をWordPressテーマ化

<h2>今日の夕食</h2>

今日のご飯は美味しかった！



```
<?php if ( have_posts() ) while ( have_posts() ) : the_post(); ?>
```

```
<h2><?php the_title(); ?></h2>
```

```
<?php the_content(); ?>
```

```
<?php endwhile; ?>
```

WordPressの管理画面の投稿を表示。

WordBench東京

WordPressのテンプレートタグ



具体例

画像のHTMLをWordPressテーマ化

```

```



```

```

WordBench東京

WordPressの条件分岐タグ



WordPressの条件分岐タグ

「条件分岐タグ」とは、表示条件を設定するモノ。
(WordPress独自)

条件分岐タグ一覧は、
WordPress Codex 日本語版を見てみましょう！

http://wpdocs.sourceforge.jp/Conditional_Tags

WordBench東京

WordPressの条件分岐タグ



WordPress条件分岐タグの具体例

トップページとその他のページで表示させるものを変える。

```
<?php if ( is_home() || is_front_page() ) : ?>
```

トップページに表示させたいコンテンツ(PHPまたはHTML)

```
<?php else : ?>
```

トップページ以外に表示させたいコンテンツ(PHPまたはHTML)

```
<?php endif; ?>
```

目次



0. 自己紹介
1. WordPressのカスタマイズの前提
2. WordPressのテーマについて
3. PHPの基礎知識(決まり事とよく使う事)
4. WordPressのテンプレートタグと条件分岐タグ
5. PHPその1 echo(文字列の出力)
6. PHPその2 if~else(条件分岐)
7. PHPその3 array(配列)
8. PHPその4 while(繰り返し処理)
9. PHPその5 foreach(配列用の繰り返し処理)
10. PHPその6 function(ユーザー定義関数)



PHPその1 echo(文字列の出力)

「echo」は、文字列を出力します。

```
<?php
echo “東京都北区”;
?>
```

→東京都北区

```
<?php
$tokyo = “東京都”;
echo $tokyo . “北区”;
?>
```

→東京都北区

「"〇〇"」で囲んだ文字列の中に変数を入れると変数の値が表示される。

「'〇〇'」で囲んだ文字列は変数名がそのまま表示される。

「.」は結合。

WordBench東京

PHPその1 echo(文字列の出力)



PHPその1 echo(文字列の出力)

カスタムフィールドを出力する
WordPressのテンプレートタグ

例:

```
<?php echo get_post_meta($post->ID,'address',true); ?>
```

都立城南島海浜公園の情報	
住所	〒143-0002 東京都大田区城南島4-2-2
電話番号	03-3700-6100 (「キャンプ場コミュニティを見た」とお伝えすると、スムーズです。)
ホームページ	http://www.tokyobaypark.net/jrnanjima_seaside/
キャンプ場の予約	利用月の3ヶ月前から受付開始

カスタムフィールドに
入力した住所を
表示しています。



PHPその2 if～else(条件分岐)

「if」は、条件式が当てはまる場合のみ処理を実行します。

「if～else」は、ifで条件式が該当する時に処理を実行して、elseで条件式が該当しない時に処理を実行します。

```
if ( 条件 ) {  
    実行内容  
}
```




PHPその2 if～else(条件分岐)

例:

```
<?php if ( in_category('31') ): ?>
```

```
<div id="tenki2">兵庫県の天気</div>
```

```
<?php echo do_shortcode('[tenki area="82"]'); ?>
```

```
<?php endif; ?>
```

WordPressの条件分岐タグ

ショートコード

兵庫県カテゴリー
の場合は、
兵庫県の天気を
自動表示する。





PHPその2 if～else(条件分岐)

WordPressの条件分岐タグ

例:

```
<?php if ( is_front_page() ) { ?>  
<h2 class="entry-title"><?php the_title(); ?></h2>  
<?php } else { ?>  
<h1 class="entry-title"><?php the_title(); ?></h1>  
<?php } ?>
```

トップページの場合は、h2タグで表示して、
それ以外の場合は、h1タグで表示する。

WordBench東京

PHPその2 if～else(条件分岐)



「Twenty Ten」 loop-page.phpで解説

```
<?php if ( have_posts() ) while ( have_posts() ) : the_post(); ?>
    <div id="post-<?php the_ID(); ?>" <?php post_class(); ?>>
        <?php if ( is_front_page() ) { ?>
            <h2 class="entry-title"><?php the_title(); ?></h2>
        <?php } else { ?>
            <h1 class="entry-title"><?php the_title(); ?></h1>
        <?php } ?>
        <div class="entry-content">
            <?php the_content(); ?>
            <?php wp_link_pages( array( 'before' => '<div class="page-link">' . __( 'Pages:', 'twentyten' ), 'after' =>
                '</div>' ); ?>
            <?php edit_post_link( __( 'Edit', 'twentyten' ), '<span class="edit-link">', '</span>' ); ?>
        </div><!-- .entry-content -->
    </div><!-- #post-## -->
    <?php comments_template( "", true ); ?>
<?php endwhile; // end of the loop. ?>
```



PHPその3 array(配列)

「array」は、配列を作成します。

例:

```
<?php
```

```
$my_query = new WP_Query(array(
```

```
    'cat' => 55,
```

```
    'posts_per_page' => 10,
```

```
    'orderby' => 'date',
```

```
    'order' => 'DESC'
```

```
));
```

```
?>
```

新着情報

2011年7月29日 [WordBench東京でお話します。](#)

2011年7月25日 [ホームページの枠組みが出来ました。](#)

2011年7月24日 [ホームページを作り始めました。](#)

**カテゴリーIDが55の記事の、
最新10件を、日付を元に、
日付の新しい記事が上に
表示されるように、
配列を作成しています。**

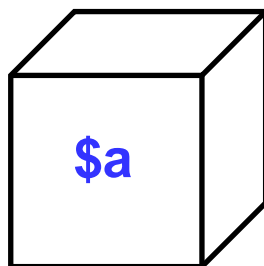


PHPの配列

「配列」とは、複数のデータを入れておくモノ。

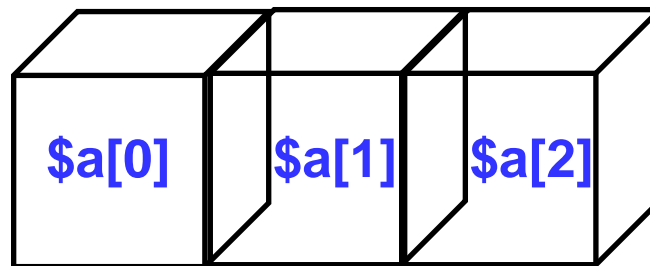
1つの変数に、複数の異なるデータを保持したい時に便利。

<変数>



↑
東京

<配列>



↑ ↑ ↑
東京 埼玉 千葉



PHPその4 while(繰り返し処理)

「while」は、繰り返し処理を実現する処理です。

```
while ( 条件 ) {  
    実行内容  
}
```



PHPその4 while(繰り返し処理)

例:

```
<ul><?php while($my_query->have_posts()) : $my_query->the_post(); ?>  
<li><b><?php the_time("Y年n月j日"); ?></b> <a href="<?php  
the_permalink(); ?>"><?php the_title(); ?></a></li>  
<?php endwhile; ?></ul>
```

WordPressのテンプレートタグ

新着情報

2011年7月29日 [WordBench東京でお話します。](#)
2011年7月25日 [ホームページの枠組みが出来ました。](#)
2011年7月24日 [ホームページを作り始めました。](#)

新着情報を日付を入れて
表示しています。



PHPその5 foreach(配列用の繰り返し処理)

「foreach」は、配列の時に繰り返し処理を実現します。

```
foreach ( 配列 as 変数 ) {  
    実行内容  
}
```



PHPその5 foreach(配列用の繰り返し処理)

例:

```
foreach($gazou_api_xml->Result as $gazou_output) {  
    echo '<div class="gazou2">';  
    echo ''; }  

```

神奈川県立芦ノ湖キャンプ村の画像



APIで自動生成した、
キーワードに関連した
画像を、
配列で組み立てて、
上位6件を一覧表示
しています。



PHPその6 function(ユーザー定義関数)

「function」は、自分で定義する関数を作成します。
WordPressでは、プラグインを作成する場合や、
テーマのfunctions.phpに記述することが多いです。

例:

```
<?php
```

```
function tenki1 ( $atts ) {
```

```
ここにlivedoorの天気APIの記述を書く
```

```
}
```

```
add_shortcode( 'tenki', 'tenki1' );
```



[tenki area="82"]

とショートコードを書くと、

兵庫県の天気が自動表示される。

WordBench東京

PHPその6 function(ユーザー定義関数)



ショートコードについては・・・



この後の「ショートコードの使い方 & 作り方のワークショップ」で！
教えて、大曲さん！！



その他のPHPの関数

`define`

`include`

`simplexml_load_file`

`var_dump`

`htmlspecialchars`

・・・など、使うケースが多いPHPですので、
調べてみて、知っておくと便利です。



調べ方(インターネットで調べる編)

- ・WordPress Codex 日本語版

<http://wpdocs.sourceforge.jp/>

(英語版のWordPressのCodexを日本語化している)

- ・WordPressのフォーラムに質問する。

<http://ja.forums.wordpress.org/>

- ・その他、「WordPress (調べたい事)」で検索する。



調べ方(書籍で調べる編)

- ・WordPressに関する本は、十数冊、出版されている。
WordPressのバージョンが2系だった頃の情報は古い場合があるので、3系以降の本を参考にする。
具体的には、2010年6月以降出版の本を参考にする。
amazonや楽天で、出版日付順などでソートしてみる。
- ・書籍は、初心者向け、技術者向け、テーマカスタマイズに特化、プラグインに特化、など、色々。



調べ方(無料で人に聞いてみる編)

- ・WordPressは、カンファレンスや勉強会が盛んで、その多くは無料や場所代だけなので、参加してみる。WEB業界やIT業界の人間も多く参加しているので、情報交換や交流には、最適な場。
- ・WordPressのカンファレンスや勉強会としては、
(1) WordCamp、(2) WordBench、
(3) OSC(オープンソースカンファレンス)などがあります。



調べ方(無料で人に聞いてみる編)

- ・WordPressの日本語公式サイトイベントカレンダー
- ・IT勉強会カレンダー
- ・ATND
- ・WordBench

などで、IT関係のカンファレンスや勉強会を探すことが可能です。

WordBench東京

WordPressの情報の調べ方や勉強会



開発プロジェクト

- ・WordPress 日本語作成チーム

<http://groups.google.com/group/wp-ja-pkg>

- ・日本語版 Codex

<http://wpdocs.sourceforge.jp/>

- ・WordPress Plugins/JSeries

<http://wppluginsj.sourceforge.jp/>

WordBench東京

WordPressの情報の調べ方や勉強会



WordPressのコミュニティ活動

**まずは、全国各地で行われている
WordPressの集まりのご紹介**

WordBench東京

WordPressの情報の調べ方や勉強会



WordCamp



- ・ユーザー・開発者が集うイベント
- ・世界40以上の都市で開催
- ・世界中で150回以上の開催実績
- ・日本では年に2～3回
- ・今までに
東京・京都・福岡・横浜・名古屋

<http://japan.wordcamp.org/>

WordBench東京

WordPressの情報の調べ方や勉強会



WordCamp



(WordCamp横浜スタッフの集合写真)

イベント参加者 約400人

WordPressに関する
セッションやワークショップも多数。

スタッフもたくさん！

当日だけお手伝いも大歓迎！

WordBench東京

WordPressの情報の調べ方や勉強会



WordCamp

WordCamp名古屋

2011年8月27日(土曜日)

WordCamp神戸

2011年9月11日(日曜日)

開催決定！
公式サイトも現在作成中！
詳細は、
<http://japan.wordcamp.org/>
などから、ご確認ください。

WordBench東京

WordPressの情報の調べ方や勉強会



WordBench



- ・各地域のユーザーコミュニティ
- ・現在、全国各地 約40地域
- ・毎月、日本のどこかで勉強会や交流会を開催
- ・BuddyPressプラグインによるオープンSNS
- ・写真部、英語部、料理部、もくもく部なども

<http://wordbench.org/>

WordBench東京

WordPressの情報の調べ方や勉強会



WordBench写真部



- ・一眼レフカメラ、写真好きが多い
- ・写真を撮る旅行も

WordBench東京

WordPressの情報の調べ方や勉強会



WordBench料理部



- ・料理を作ったり
- ・料理を食べに行ったり

WordBench東京

WordPressの情報の調べ方や勉強会



WordBenchもくもく部



- ・WordPress に関するワークショップ
- ・サイトのテーマ改良／プラグイン作成／
WordPressドキュメントの翻訳／写真作品の仕上げ等

WordBench東京

WordPressの情報の調べ方や勉強会



オープンソースカンファレンス (OSC)



(オープンソースカンファレンス2011 Tokyo/Springの出展写真)

全国各地のオープンソースカンファレンス(OSC)に
ブース出展 & セミナー発表



WordPressのイベントの探し方

- ・WordPressの日本語公式サイトイベントカレンダー
- ・WordBenchのサイト
- ・IT勉強会カレンダー
- ・ATND

などで、WordPress関連イベントを探すことができます。



WordPressのコミュニティ活動

WordPressのコミュニティでは、
このように、実際に集まるイベントや勉強会も多くて、
とても交流が盛んです。

もちろん、インターネット上でも、
オープンソースを楽しみつつ、貢献！

WordBench東京

WordPressの情報の調べ方や勉強会



WordPress 日本語作成チーム

The screenshot shows the Google Groups interface for the group "WordPress 日本語版作成チーム". At the top, there are navigation links for Gmail, Calendar, Documents, Photos, Reader, and Web, along with a search bar and a "Login" button. The group name is prominently displayed. Below the group name, there's a "Home" link and a link to "Previous activity messages". A red notice states that the group is linked to a page or file (zip format) which was available for download until August 31, 2011, and that the download is now unavailable. The "Discussion" section shows a list of messages with titles like "[wp-ja-pkg 1523] 3.2-rc1" and "[wp-ja-pkg 1521] SubPanel & Screen". On the right side, there's a "Discussion" sidebar with links to "About this group", "Join or leave the group", and "New Google Groups group". At the bottom, there's a "Group info" section showing the number of members (45).

<http://groups.google.com/group/wp-ja-pkg>

WordPressのコアファイルを日本語化(moファイル、poファイルの作成)、
日本ユーザー向けパッケージの配布やサポートを行う。

WordBench東京

WordPressの情報の調べ方や勉強会



日本語版 Codex



<http://wpdocs.sourceforge.jp/>

WordPressの公式オンラインマニュアル(ドキュメント)。

英語版の公式オンラインマニュアルの和訳や日本語ユーザ向けのノウハウ・資料などの共有。Wiki作っていて、誰でも加筆編集できます。

WordBench東京

WordPressの情報の調べ方や勉強会



WordPress Plugins/JSeries



<http://wppluginsj.sourceforge.jp/>

日本特有の文化 (Webサービスや携帯電話等) にそったプラグインや、マルチバイト圏に対応したプラグインの作成・配布。

WordBench東京

WordPressの情報の調べ方や勉強会



WordPressフォーラム

The screenshot shows the WordPress.org Japanese forum page. At the top, there's a search bar and navigation links for 'フォーラム' (Forum), '日本語ホーム' (Japanese Home), and 'ダウンロード' (Download). Below the navigation bar, the page title 'フォーラム' is displayed. The main content area is divided into two columns. The left column contains a welcome message and a 'WordPress スタートガイド' (WordPress Start Guide) section with links to 'Welcome to the WordPress Support Forum', 'WordPress 日本語版のインストール' (WordPress Japanese Edition Installation), and 'アップグレード' (Upgrade). The right column features a table with forum categories and their respective topic and post counts.

フォーラム	トピック数	投稿数
【重要】お読みください → 投稿ルールのご案内と管理者からのお知らせ	7	19
インストール → インストール、アップグレード時のトラブルや不具合	463	2,244
使い方全般 → 使用方法やカスタマイズ、導入後のトラブルなど	3,606	15,289
マルチサイト → マルチサイトに関する質問と話題	83	326
プラグイン → プラグインに関する質問と話題	1,808	6,790

<http://ja.forums.wordpress.org/>

WordPressに関する質問や話題を話し合う場。

WordBench東京

WordPressの情報の調べ方や勉強会



WordPants



WORDPANTS

WordPants | WordPants第2号メリークリスマス・パンツ！！



3部構成の圧倒ボリューム!合計140P超!
3部ともダウンロードしてね!



サンタをダウンロード



トナカイをダウンロード



靴下をダウンロード

サンタ目次

<http://wordpants.org/>

WordPressに関する
電子書籍版の雑誌。
1年に数回の出版。

WordBench東京

WordPressの情報の調べ方や勉強会



WeeklyCMS

USTREAM

ユーザと番組の検索...

ログイン | サインアップ

ライブ配信

配信中

ニュース

動物・ペット

エンタメ

スポーツ

音楽

ゲーム

教育

24時間

その他

WeeklyCMS No.2 WordPress

番組の配信ページへ



<http://www.weeklycms.net/>

色々なCMSについて、
USTREAM放送。
毎週土曜日午前11時～、約1時間。
WordPressをテーマにした回も、
1ヶ月に一度くらいの割合で放送。



WordPressで繋がろう！

WordPressのコミュニティでは、
インターネット上はもちろん、
実際の情報交換や交流もあって、楽しい！
WordPressのプラグイン開発者やテーマ開発者のお話を
生で聞くことができます。
IT関係者と知り合うにも、とても良い場です！
その後のご縁も広がります。

WordBench東京

WordPressの情報の調べ方や勉強会



WordPressで繋がろう！

WordPressのコミュニティに、ぜひご参加を！

まずは、WordPressイベントや勉強会に出てみませんか？

インターネット上のコミュニティにも、ぜひご登録ください！



<http://ja.wordpress.org/>

WordBench東京

最後に



今後のお問い合わせなど

何かありましたら、

Twitter: @khoshino

Mail: mail@communitycom.jp

URL: <http://www.communitycom.jp/>
<http://wp3.jp/>

などに、ご連絡ください。

ありがとうございました！

株式会社コミュニティコム 星野 邦敏